EXSERIES

EX3200N Series パッカリング防止機能付き安全縫いミシン

Safety stitch machines with puckering preventive capability

EX5200N Series パッカリング防止機能付きオーバーロックミシン

Overedgers with puckering preventive capability

Specific Parts Catalog

June, 1994 Cat.No.9669



パーツカタログの見方

- ■このパーツカタログは、1994年6月製造中の EX3200N•EX5200Nシリーズミシンの専用部品のみを次の 要領で編集しています。
- ※専用部品以外の部品は、EX3200・EX5200 シリーズの特定のサブクラスと同じ部 品を使用しています。

下記のサブクラス対照表を参照して、EX シリーズパーツブックも合わせてご覧ください。(Cat. No. 9605 公)

■2~7頁には部品を機構別に収録し、左頁が部品の分解図,右 頁がパーツリストになっています。

また,部品分解図に付されている番号は,パーツリストの REF. NO.(参照番号)を示しています。

■ゲージパーツ表

これらの部品は、特定の形式にのみ使用されている部品です。8~9頁に一括して記載しています。

- ■10頁以降には部品番号インデックスを記載し、部品番号だけで、その図解、名称などが容易に引き出せます。
- ■部品を御注文いただくときは,必ず部品番号だけを明示して下さい。

なお,このパーツカタログの記載事項は改良により,予告なく変更されることがありますので,あらかじめご了承ください。

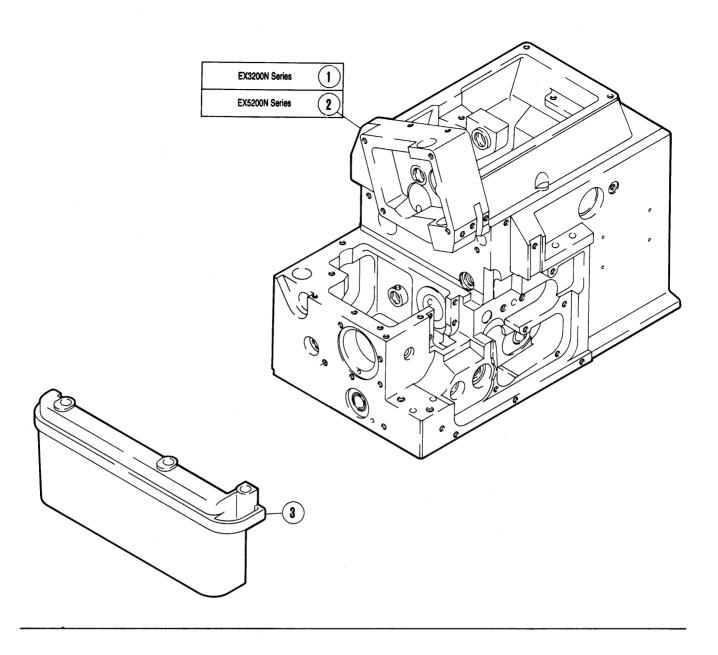
INTRODUCTION

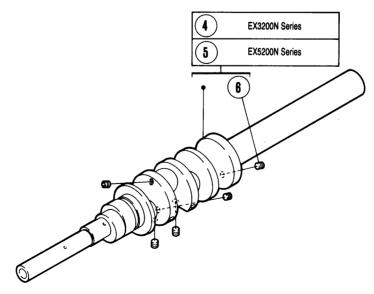
- This parts book contains only specific parts for the EX3200N•EX5200N Series that were manufactured in June, 1994.
- ★ Other parts are common in the subclasses between EX3200•EX5200 and EX3200N•EX5200N Series except the above-mentioned specific parts. Therefore refer to the comparison table below and then the EX Series pars book (Cat.No.9605 △) for other parts.
- The parts classified by each mechanism are shown on pages 2 ~
 7. A page on left shows the breakdown of the parts comprising the mechanism and a page on right the parts list. The numbers given to each illustration are the REF.NOs. on the parts list.
- Gauge parts list
 Gauge parts shown on pages 8~9 are used only for the specific type of machine.
- A numeric index of the parts is attached to page 10 on and after. The illustration and/or description of the required part can be easily referred to by the part number.
- Always give the part numbers when ordering parts.
 The contents of this parts book are subject to change to without notice.

サブクラス対照表 (Subclass comparison table)

EX3200N Series	EX3200 Series	EX5200N Series	EX5200 Series
(15N) EX3216N-01/222	(15) EX3216-01A/222	EX5204N-01/232	EX5204-01/223
(15N) EX3216N-01/232	(15) EX3216-01A/222	EX5214N-01/282 ->	EX5214-01/233

ベッド、カバー、クランクシャフト機構2~ 3	MACHINE BED FRAME, COVER, CRANKSHAFT DRIVE MECHANISM $2\sim3$
送り機構4~5	FEED MECHANISM
押ェ機構6~ 7	PRESSER FOOT MECHANISM ······6~ 7
ゲージパーツ表8~ 9	GAUGE PARTS LIST·····8~ 9
部品番号インデックス10	PART NUMBER INDEX ·······················10



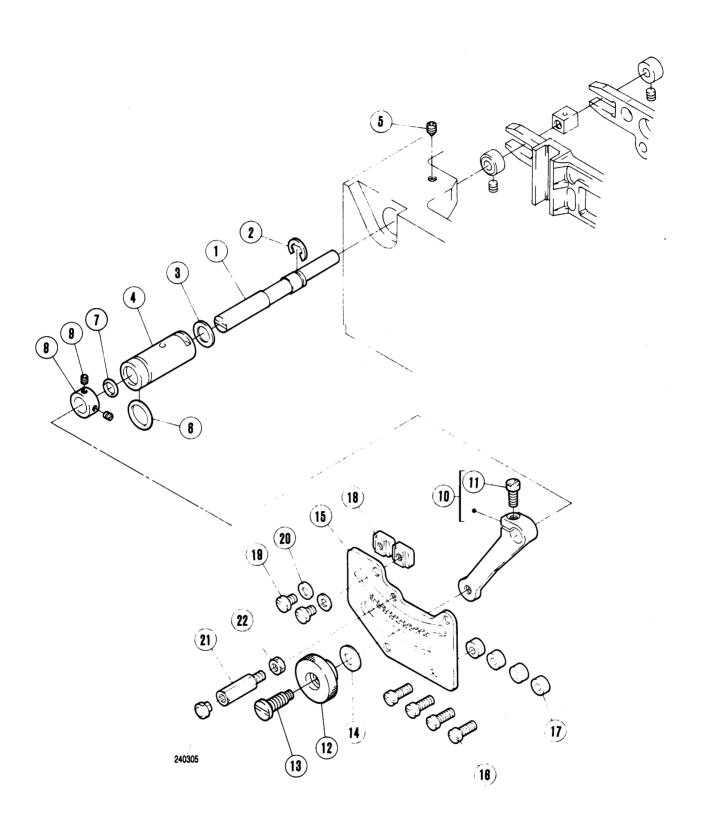


ベッド,カバー クランクシャフト機構

MACHINE BED FRAME, COVER CRANKSHAFT DRIVE MECHANISM

	D 1 D 20 11 0			
REF.	PART NO. 部品番号	名 称	NAME	QT.
*1	270001D9S	ベッド(組)	MACHINE BED COMPLETE	01
*2	270001C9S	ベッド(組)	MACHINE BED COMPLETE	01
3	270030DUB	横カバー	SIDE COVER	01
4	270500F	クランク軸	CRANKSHAFT	01
5	270500E	クランク軸	CRANKSHAFT	01
6	007151	止ネジ	SCREW	05

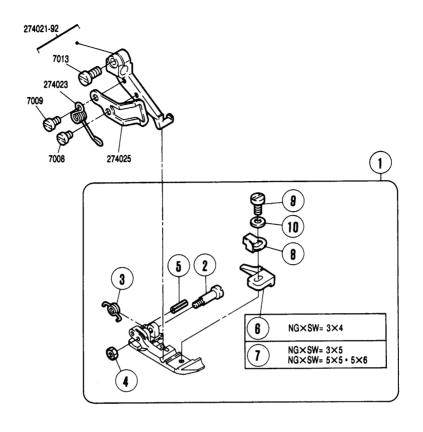
^{●*=}販売不可 ● XXXXXX はゲージパーツです。 8~9 頁のゲージパーツ表で確認してください。



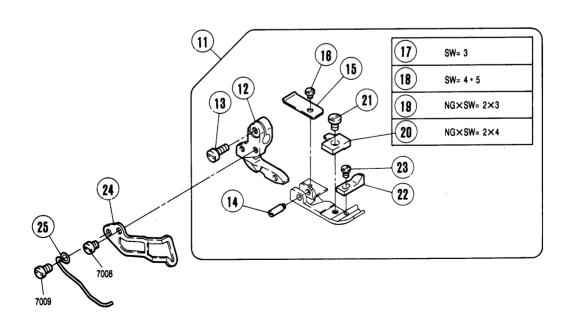
REF. NO.	PART NO. 部品番号	名 称	NAME	QT.
1	272554	段付ピン	PIN	01
2	202522	止メ輪	RING	01
3	240434	座金	WASHER	01
4	272553	ブッシュ	BUSHING	01
5	004546	止ネジ/M4×5	SCREW	01
6	201022	O リング	O RING O RING COLLAR SCREW LEVER	01
7	240017	O リング		01
8	232508	カラー		01
9	001459	止ネジ/C4×3		02
10	272555-92	レバー		01
11 12 13 14 15	007014 252069 007059 211301 272556	平ネジ/M3.5×10 ナット 段付ネジ/4.5 皿バネ 調節板	SCREW NUT SCREW SPRING REGULATING PLATE	01 01 01 01
16	007021	平小ネジ/M4×12	SCREW SPACER STOPPER SCREW WASHER	04
17	240321	スペーサー		04
18	252658	ストッパー		02
19	007018	平ネジ/M4×6		02
20	303448	座金		02
21	270076B	ホルダー	HOLDER	01
22	004821	六角ナット/M4	NUT	

^{●*=}販売不可 ● XXXXXXX はゲージパーツです。 8-9頁のゲージパーツ表で確認してください。

EX3215N•EX3216N-01



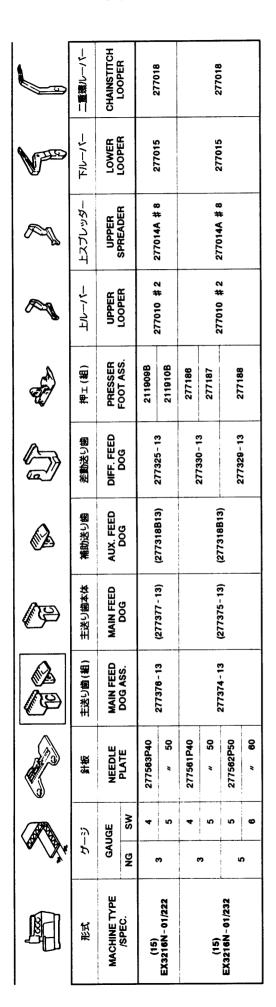
EX5204N•EX5214N-01

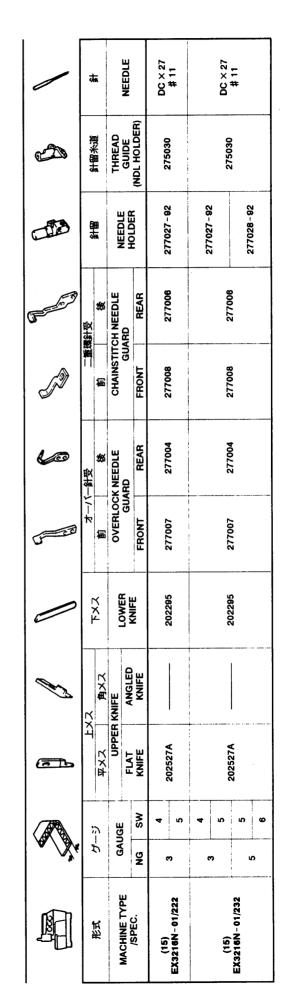


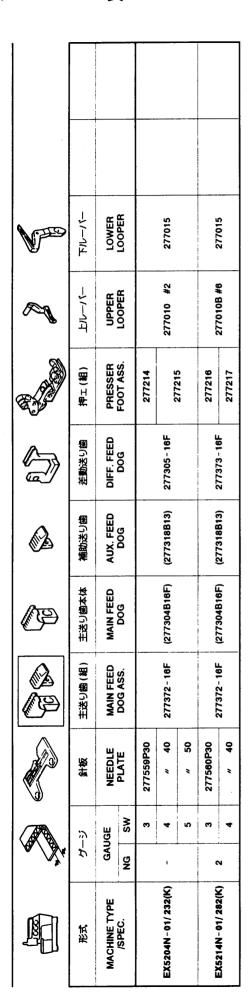
REF. NO.	PART NO. 部 品 番 号	名 称	NAME	QT.
1	XXXXXX	押 エ	PRESSER FOOT PIN SPRING NUT PIN	01
2	211919	段 付 ピン		01
3	211918	ネ ジ リ バ ネ		01
4	003150	六 角 ナ ッ ト / C 1		01
5	211920	ス プ リ ン グ ピ ン		01
6	211915A	押 ェ 爪	PRESSER FOOT FINGER PRESSER FOOT FINGER BRACKET SCREW WASHER	01
7	211916A	押 ェ 爪		01
8	211917	取 付 板		01
9	005089	平 ネ		01
10	300248	座 金		01
11	XXXXXX	押ェ	PRESSER FOOT HOLDER SCREW PIN AUXILIARY PLATE	01
*12	277136	ホルダー		01
13	007013	平小ネジ/M3.5×8		01
14	212059-B	ヒンジピン		01
15	212668	補助板		01
16	005030	平 ネ ジ / C 1 × 2.3	SCREW PRESSER FOOT FINGER PRESSER FOOT FINGER PRESSER FOOT FINGER PRESSER FOOT FINGER	01
17	210370	押 エ 爪		01
18	210371	押 エ 爪		01
19	201396B	押 エ 爪		01
20	201310A	押 エ 爪		01
21	001229	平 ネ ジ / C 3 × 4.5	SCREW FABRIC GUARD SCREW FINGER GUARD SPRING	01
22	211557	補助押 エ		01
23	001231	平 ネ ジ / C 1 × 3.4		01
24	274064	フィンガーガード		01
25	274063	ネ ジリバネ		01

^{◆*=}販売不可◆ XXXXXX はゲージパーツです。168~181 頁のゲージパーツ表で確認してください。

^{● ★ =} Not for sale basically
■ XXXXXX is one of the gauge parts.
Please confirm the correct part by the gauge parts lists on pages8-9.







	14	ta.		NEEDLE		DC × 27 # 9 DC × 27		NEEDLE DC × 27 # 9		o #	
<i>6</i> 0	* * 5514	は田米田	THREAD GUIDE (NDL HOLDER)		275019A		275019B				
	8		NEEDLE HOLDER			179630 - 92		277022-02	78 - 770 117		
L	25	緞	GUARD	REAR		277004		277004			
	針受	福	NEEDLE GUARD	NEEDLE		FRONT		277005		277005	2007
	r F	Υ×		LOWER	KNIFE	201127		502282	201127	202295	
03	7	角メス	KNIFE	ANGIED	KNIFE	210755			210766	551017	
(F)b	2X7	本メス	UPPER KNIFE	E! AT	KNIFE		201121A		A101100	V171107	
	;	グージ	SALIGE		NG SW	ဇ	4	9	8	4	
	1	元 人		MACHINE TYPE /SPEC.			EX5204N-01/232(K)		CYES-4M O1/ Sec./	EASE 1411 - 01/ 202(IN)	

INDEX

PART NO.	NO. PAGE REF.	PART NO.	NO. Page Ref.	PART NO.	NO. PAGE REF.	PART NO.	NO. Page Rep.	PART NO.	NO. Page Ref.	
1229 1231 1459 3150 4548 4821 5030 5089 7013	7 21 7 23 5 9 7 4 5 5 1 5 22 7 10 1 7 7 13 5 11	277375-18 277376-13 277377-13 277559P30 277559P40 277559P50 277550P50 277560P40 277561P40 277561P50	8 10 8 7 8 9 9 1 9 3 9 4 9 5 8 3 8 4		 					
7018 7021 7059 7151 179630-92 201022 201121A 201127 201310A 201396B	5 19 5 18 5 18 6 5 18 6 6 6 6 6 6 6 6 6	277562P50 277562P60 277563P40 277563P50 300248 303448	8 5 8 6 8 1 7 10 5 20							
202295 202522 202527A 210370 210371 210755 211301 211557 211909B 211910B	8 25 5 2 8 24 7 17 7 18 9 16 5 14 7 22 8 15 8 16		 							
211915A 211916A 211917 211918 211919 211920 212059-B 212668 232508 240017	7 6 7 7 7 8 7 8 7 8 7 5 7 14 7 15 8 5 7									
240321 240434 252069 252658 270001C9S 270001D9S 270030DUB 270076B 270500E 270500F	5 17 5 3 5 12 5 18 3 1 3 3 1 5 21 3 5 4		 - -							
272558 272554 272555-92 272556 274068 274064 275019A 275019B 275030 277004	5 4		 							
277004 277005 277008 277008 277010\$2 277010\$4 277014A\$8 277014	9 19 9 18 8 29 8 26 8 28 9 14 8 21 8 22 8 23		 							
277022-92 277027-92 277028-92 277138 277186 277187 277188 277214 277215 277216	9 21 8 30 8 31 7 12 8 17 8 18 9 10 9 11 9 12									
277217 277304B16F 277305-16F 277318B13 277325-13 277329-13 277330-13 277372-16F 277373-16F 277374-13	9 13 9 7 9 8 8 11 8 12 8 14 8 13 9 6 9 9 8 8									

PEGASUS
SEWING MACHINE MFG.
CO., LTD.*



Cat. No.9669 June, 1994 © 1994 PEGASUS SEWING MACHINE MFG. CO., LTD.

First edition; issued in June 1994 初版(1994年6月発行)